

Housing aid 2024

For students in Crous-run accommodation (on-off – campus)







You are an ongoing student



You are housed by the Crous



You may be eligible for a housing allowance



Go to the caf.fr website to enter your online application for housing allowance



Housing aid

You will first need to open a bank account in France. Remember to:



Download the certificate available at the Cité-U department of your Crous either via the gateway « MesServices » (http://messervices.etudiant.gouv.fr) or on request from your Crous residence.



Provide your bank account details (RIB).



Detail the amount of your resources.



Any supporting documents you have to provide will be listed on the last page of this online application form.

Before beginning your online application, you can estimate the amount of your housing allowance in the heading "Les services en ligne: estimer vos droits".



Important information

Apply for your housing allowance as soon as you enter the accommodation.

The housing allowance entitlement will become active the month after you move in.

For instance, if you move in September and you register your application straight away, you will start to receive housing allowance as of October. Your first housing allowance instalment will be paid between the 5th and 10th November.



September

Date of entry into the accommodation.

October

Start date of entitlement to a Caf ALE.

November

October ALE paid between 5th and 10th November.





Bonjour, comment la Caf peut vous aider?

Quelle que soit votre situation nous pouvons vous aider











Que souhaitez-vous faire aujourd'hui?





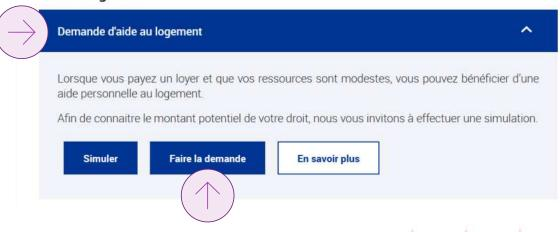


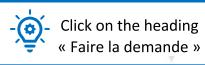
Accueil > Aides et démarches > Mes démarches > Faire une demande de prestation


Faites une demande de prestation en ligne



Aide au logement

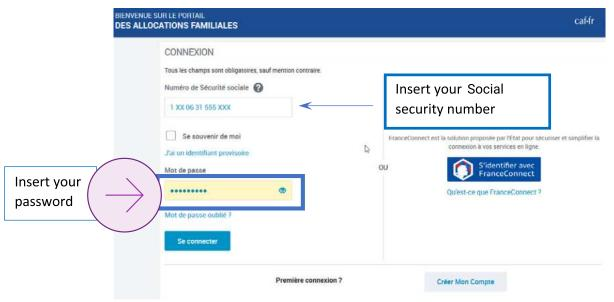












Essential supporting documents

If you are a foreign student, before proceeding with your online housing allowance application, make sure you have the following documents available:

- Proof of your identity and civil status (national ID card or passport and birth certificate).
- If you are a European Union citizen: school certificate, copy of your European Health Insurance Card.
- If you are a student from a country outside the European Union: copy of your valid French residence permit.




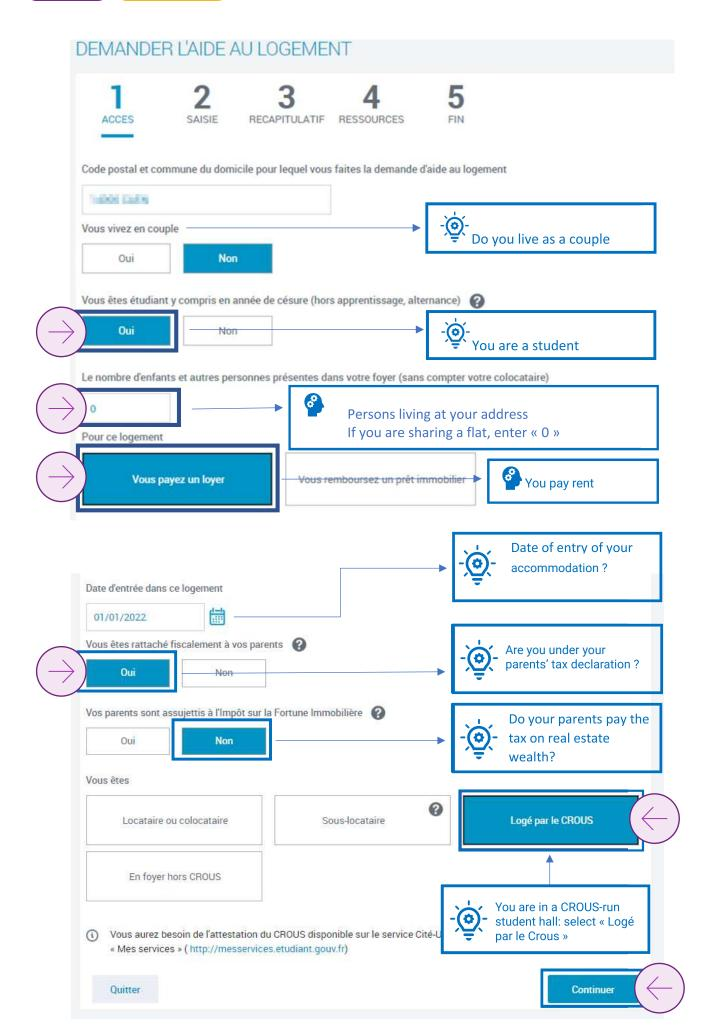
You can send your supporting documents via email to the Mon Compte space on the caf.fr website, or via the Caf - Mon Compte smartphone application.

Steps in managing your online application

Step 1 « ACCESS »

Enter all necessary information
 as requested.





Step 2 « Data entry »

Enter the information on your situation. Your contact details, your ressources and your accommodation



DEMANDER L'AIDE AU LOGEMENT

ACCES

2 SAISIE 3 RECAPITULATIF 4 RESSOURCES 5



Cette demande vous prendra environ 20 minutes



Pour calculer votre droit, nous avons récupéré vos ressources nettes imposables auprès des Impôts, de votre employeur et des organismes sociaux mais la CAF ne peut pas récupérer automatiquement certaines ressources que vous devez déclarer.

Avant de commencer, vous avez besoin des éléments suivants :

- Attestation du CROUS disponible sur le service Cité-U de votre Crous accessible depuis le portail « Mes services »:
- En l'absence de numéro de sécurité sociale vos derniers revenus sur une période d'un an;
- Montant de la pension alimentaire versée ou reçue, frais réels / professionnels déclarés l'année précédente
- · Pour les travailleurs indépendants vos deux derniers avis d'impositions;
- En cas de patrimoine supérieur à 30 000 euros vos relevés de comptes, l'avis d'imposition, taxe d'habitation, taxes foncières;
- Relevé d'identité bancaire ou postal.



En fin de démarche, vous aurez

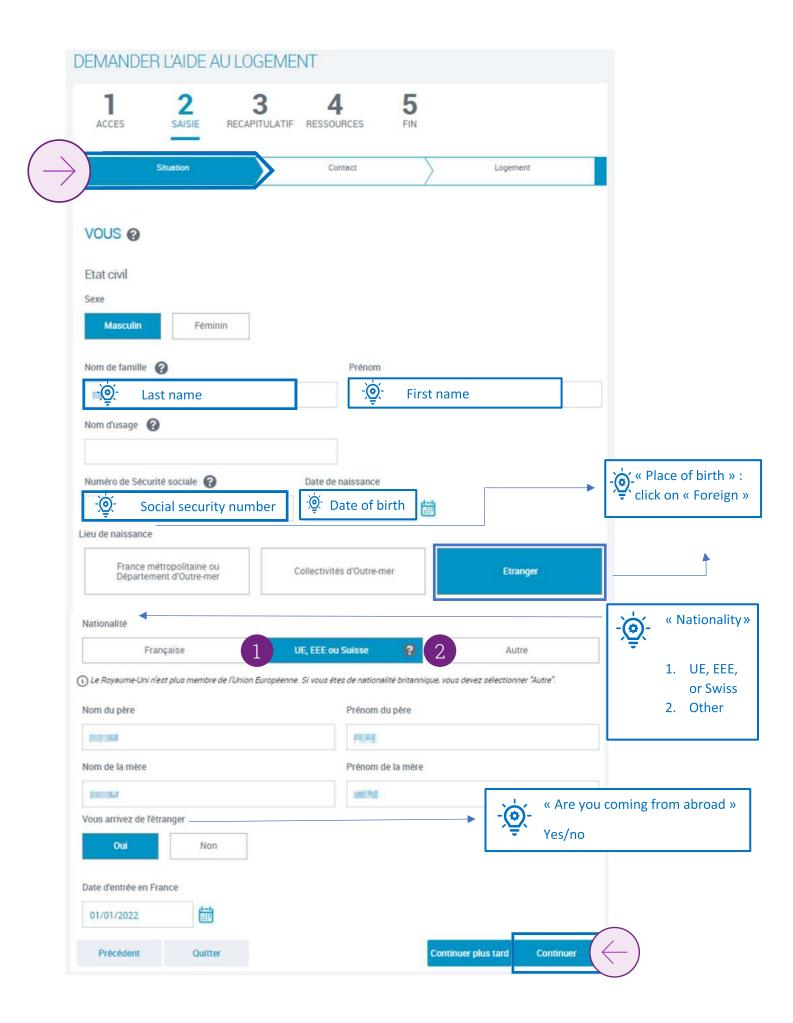
- le récapitulatif des informations saisies ;
- · si besoin, la liste des pièces justificatives à fournir plus tard.

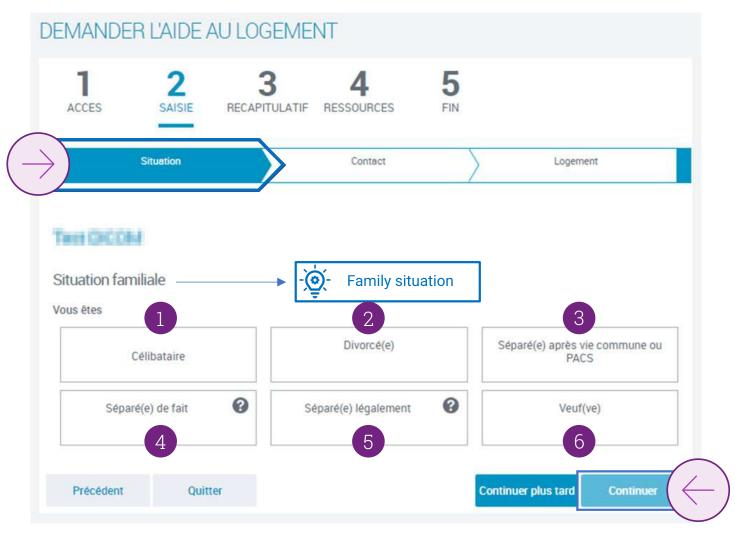
Quitter

Continuer plus tard

Continuer

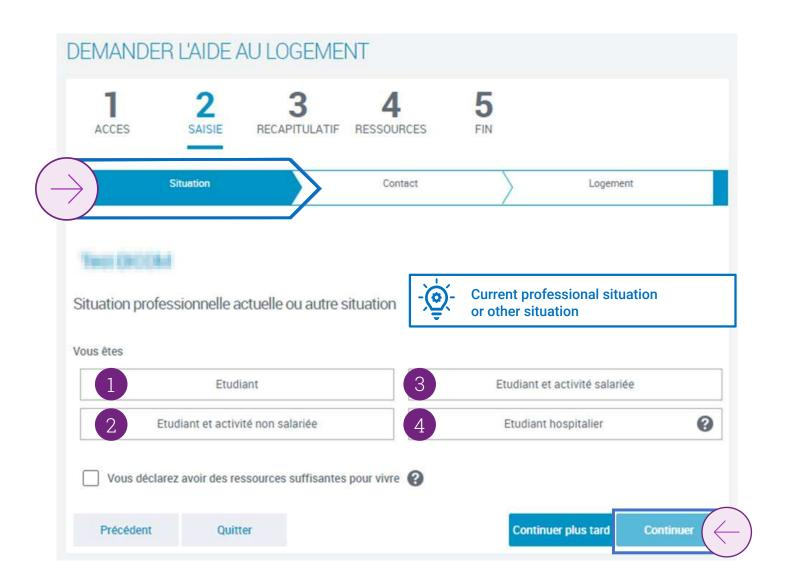








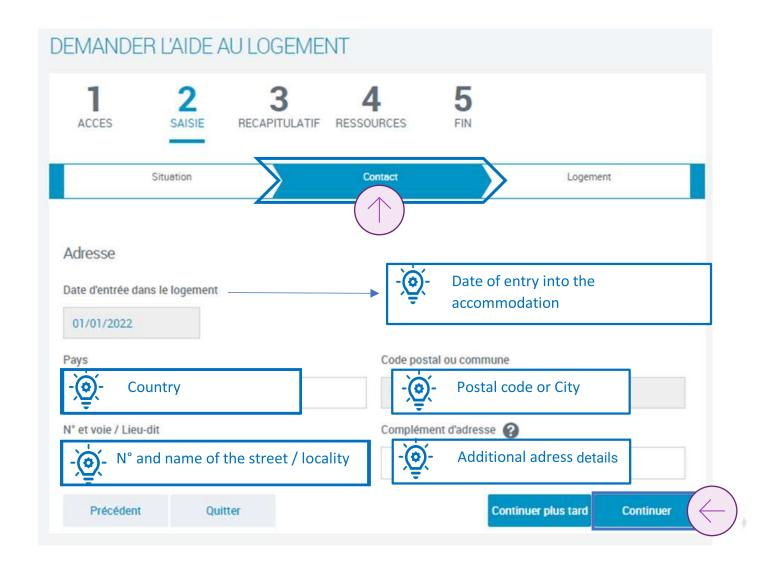




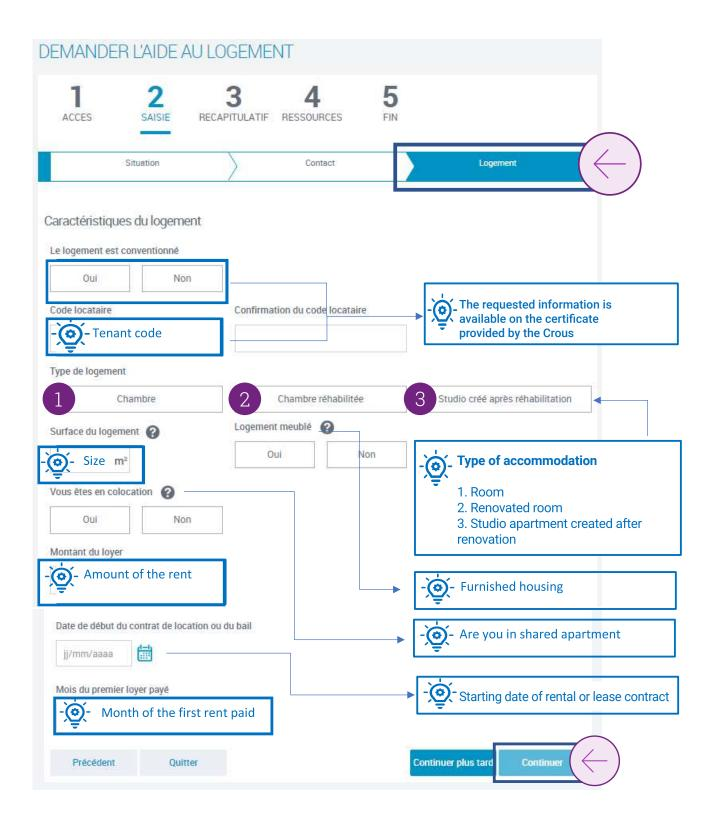


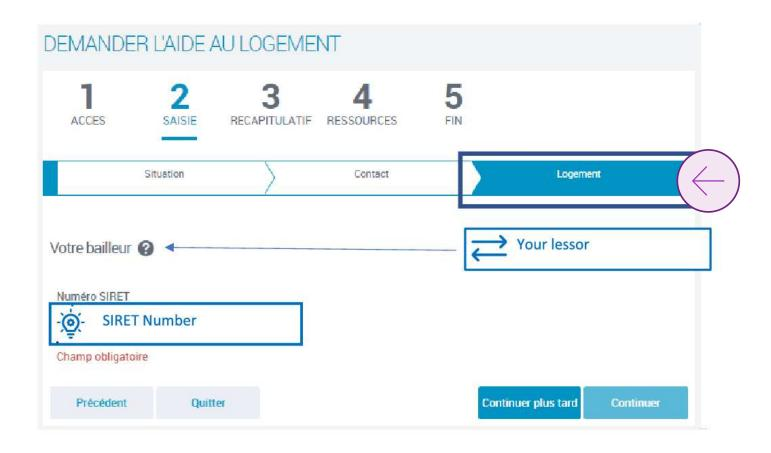
Are you


- 1. Student
- 2. Student and employed
- 3. Student and self-employed
- 4. Hospital student

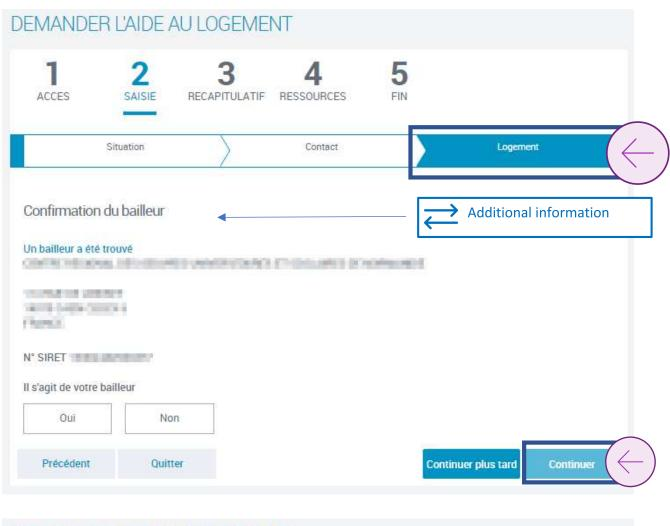


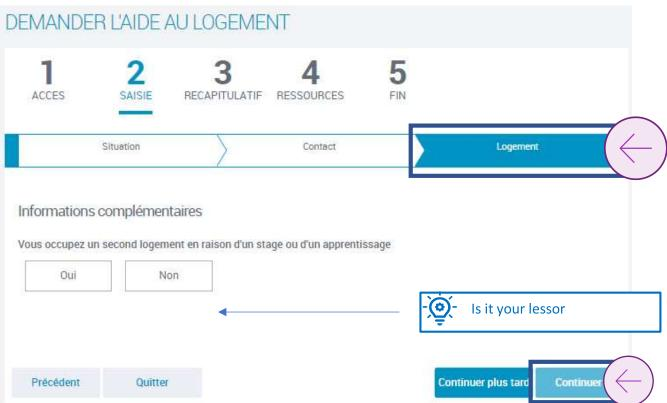












DEMANDER L'AIDE AU LOGEMENT ACCES RECAPITULATIF RESSOURCES Récapitulatif Pour valider et transmettre votre déclaration, cliquer sur « Continuer » Pour modifier votre saisie, cliquer sur le 🧪 Pour abandonner, cliquer sur « Quitter » Vous êtes locataire et vous payez un loyer pour votre résidence principale Vous êtes rattaché(e) fiscalement à vos parents Vos parents ne sont assujettis ni à l'Impôt de Solidarité sur la Fortune, ni à l'Impôt sur la Fortune Immobilière Vous êtes logé(e) par le CROUS Target Controller Etat Civil 🧪 Monsieur Date de naissance : 22/02/1999 Numéro de Sécurité sociale : Non communiqué Lieu de naissance : ITALIE MILAN Nationalité : UE, EEE ou Suisse Nom et prénom du père : Im Imme Nom et prénom de la mère : Test DICOM arrive de l'étranger Date d'entrée en France : 01/01/2022 Test ne réside pas à l'étranger Situation familiale 🧪 : Célibataire Situation professionnelle 📝

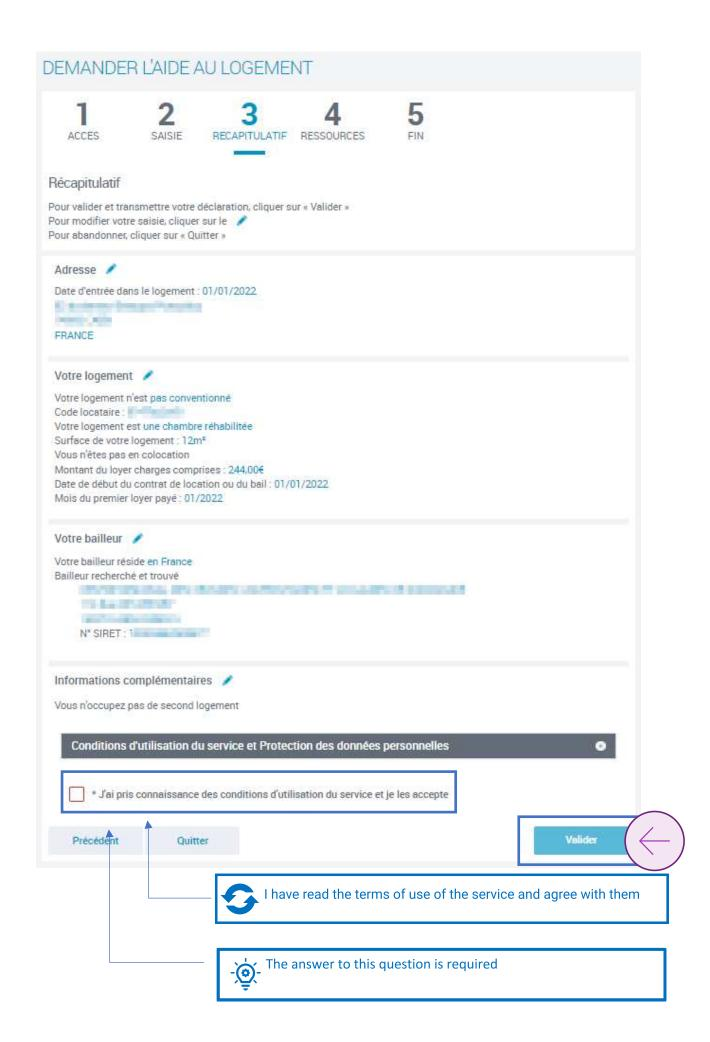


Situation Actuelle

Quitter

est étudiant(e) et n'est pas boursier(e)
déclare des ressources suffisantes pour vivre

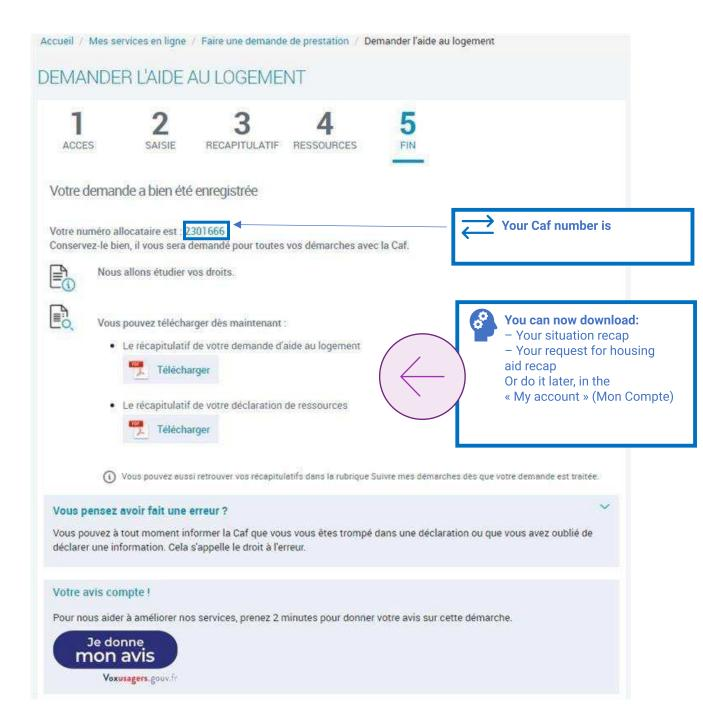
















caf•fr